

VisualBizz Funktion Globale Suche

Sie haben eine Telefonnummer und wissen nicht zu wem sie gehört? Ein Name aber der Kunde dazu fällt Ihnen grad nicht ein? Sie wissen genau, dass Sie einen bestimmten seltenen Artikel schon mal verkauft oder angeboten haben, aber nicht mehr wann und wem? Dann ist die „globale Suche“ genau das richtige Werkzeug für Sie!

Für wen ist die globale Suche interessant ?

Für Alle, die in VisualBizz etwas suchen, aber nicht genau wissen, wo Sie das Gesuchte finden können.

Was kann die globale Suche ?

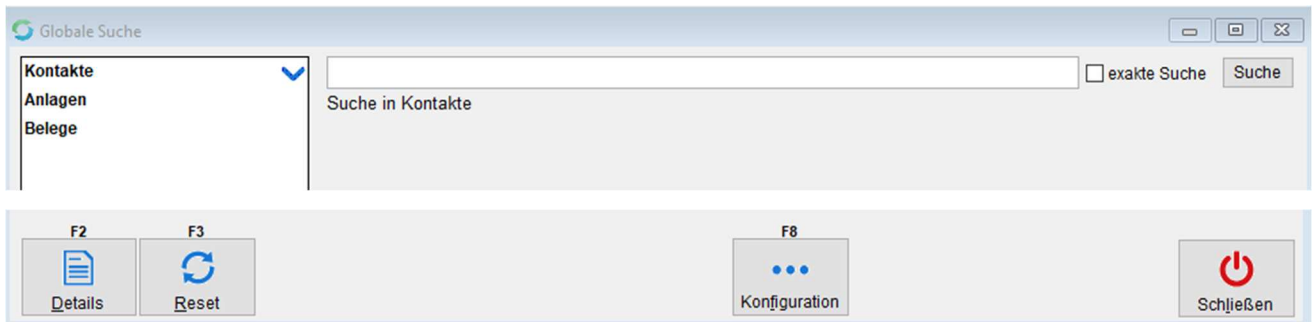
- Suche über Kontakte (Kunden, Lieferanten, Interessenten, Ansprechpartner, Mitarbeiter) Belege (Angebote, Rechnungen, etc.) und Anlagen nach einem oder mehreren Begriffen.
- Suche über nahezu alle Felder.
- Anzeige aller gefundener Suchergebnisse mit dem genauen Fundort.
- Aufruf des Kontaktes oder Belegs direkt aus der Liste der Ergebnisse heraus.
- Exakte oder unscharfe Suche.
- Direkte Bearbeitung aus der Suche heraus.

Voraussetzungen:

Die Funktion „globale Suche“ ist standardmäßig in VisualBizz enthalten.
Über den Button „Konfiguration“ lässt sich die Suche individuell anpassen.

VisualBizz Funktion Globale Suche

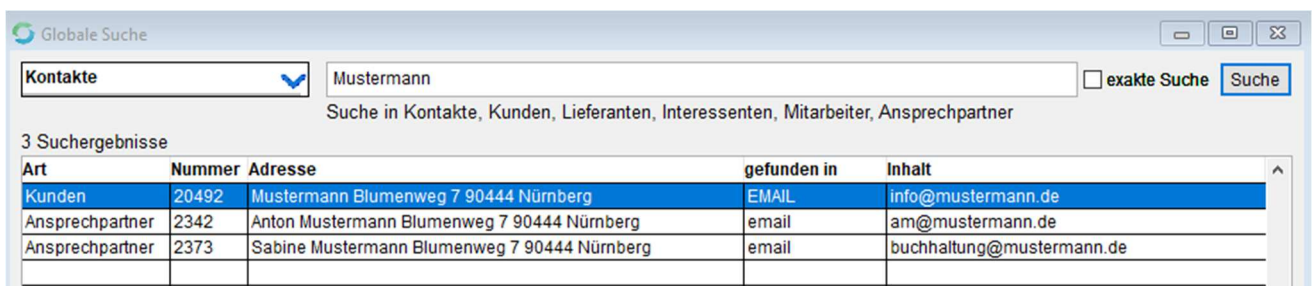
Die globale Suche wird im Hauptmenü über den Menüpunkt „Suche“ ganz rechts aufgerufen. Es öffnet sich die nachfolgende Maske:



Sie haben die Wahl, ob Sie über „Kontakte“, „Anlagen“ oder „Belege“ suchen wollen.

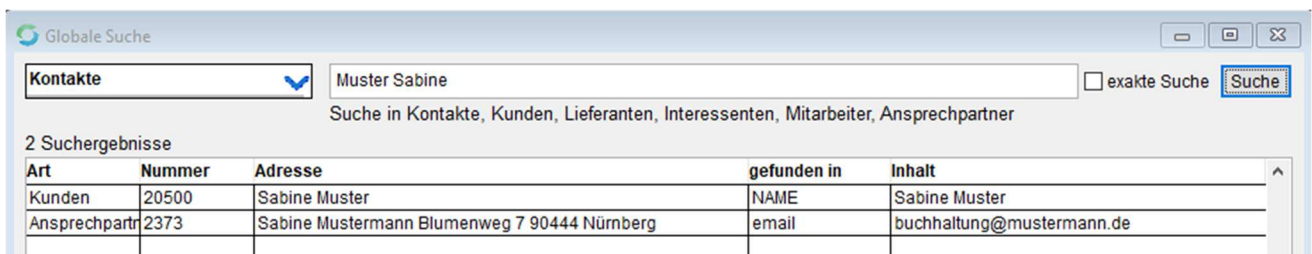
Geben Sie Ihren Suchbegriff in das Suchfeld in der Mitte ein und klicken Sie auf den Button „Suche“ oder Bestätigen Sie die Eingabe mit der ENTER-Taste.

Es werden Ihnen alle in der gewählten Kategorie gefundenen Ergebnisse zum Suchbegriff angezeigt.



Art	Nummer	Adresse	gefunden in	Inhalt
Kunden	20492	Mustermann Blumenweg 7 90444 Nürnberg	EMAIL	info@mustermann.de
Ansprechpartner	2342	Anton Mustermann Blumenweg 7 90444 Nürnberg	email	am@mustermann.de
Ansprechpartner	2373	Sabine Mustermann Blumenweg 7 90444 Nürnberg	email	buchhaltung@mustermann.de

Sie können auch mehrere Begriffe kombinieren. Die Suche zeigt alle Datensätze, in denen alle Suchbegriffe vorkommen. Dabei spielt es zunächst keine Rolle, in welcher Reihenfolge Sie die Begriffe eingeben.



Art	Nummer	Adresse	gefunden in	Inhalt
Kunden	20500	Sabine Muster	NAME	Sabine Muster
Ansprechpartner	2373	Sabine Mustermann Blumenweg 7 90444 Nürnberg	email	buchhaltung@mustermann.de

Wenn Sie jedoch den Haken hinter dem Suchfeld bei „exakte Suche“ setzen, dann wird die Reihenfolge berücksichtigt.

Das Suchergebnis würde sich dadurch verändern:

VisualBizz Funktion Globale Suche



Globale Suche

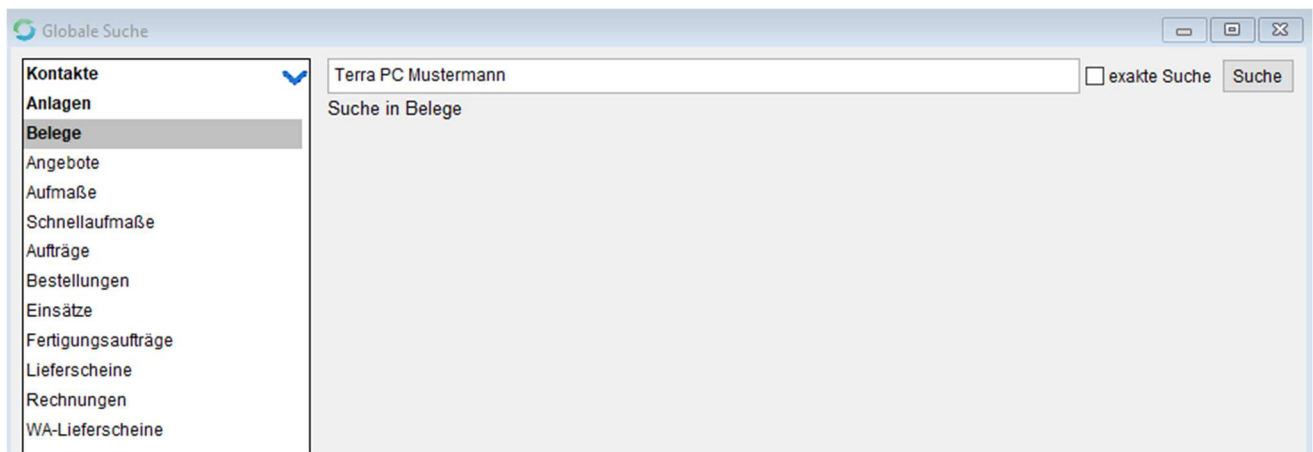
Kontakte ☒ exakte Suche

Suche in Kontakte, Kunden, Lieferanten, Interessenten, Mitarbeiter, Ansprechpartner

1 Suchergebnisse

Art	Nummer	Adresse	gefunden in	Inhalt
Kunden	20500	Sabine Muster	MC	Muster Sabine

Bei der Suche in den Belegen, können Sie über die gleichzeitige Eingabe des Kunden die Anzahl der Suchergebnisse eingrenzen.



Globale Suche

Belege ☐ exakte Suche

Suche in Belege

Das Ergebnis könnte z.B. so aussehen:



Globale Suche

Belege ☐ exakte Suche

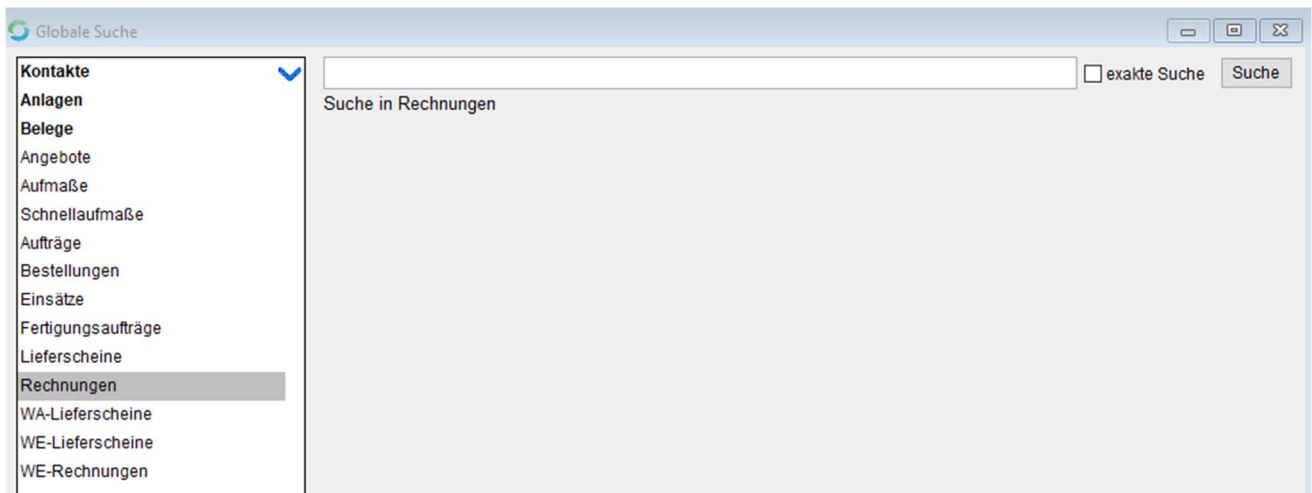
Suche in Belege, Angebote, Aufmaße, Schnellaufmaße, Aufträge, Bestellungen, Einsätze, Fertigungsaufträge, Lieferscheine, Rechnungen, WA-Lieferscheine, WE-Lieferscheine, WE-Rechnungen

5 Suchergebnisse

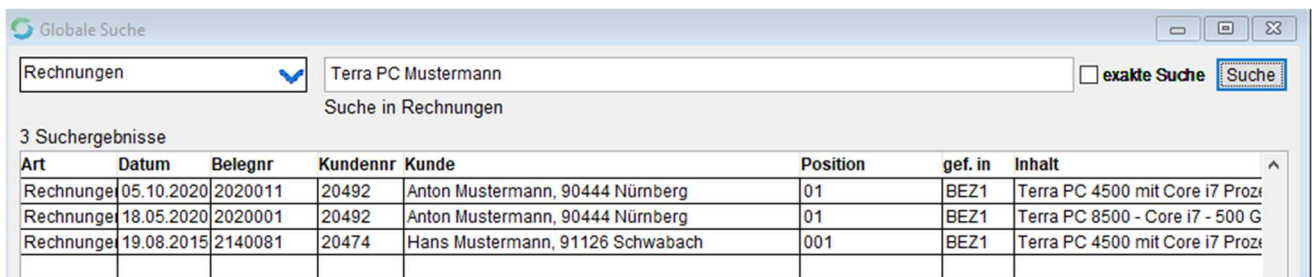
Art	Datum	Belegnr	Kundennr	Kunde	Position	gef. in	Inhalt
Angebote	05.10.2020	2200008	20492	Anton Mustermann, 90444 Nürnberg	01	BEZ1	Terra PC 4500 mit Core i7 Prozi
Lieferschein	15.02.2021	2020999	20492	Mustermann, 90444 Nürnberg	001	BEZ1	Terra PC 8500 mit Core i7 Prozi
Rechnungen	05.10.2020	2020011	20492	Anton Mustermann, 90444 Nürnberg	01	BEZ1	Terra PC 4500 mit Core i7 Prozi
Rechnungen	18.05.2020	2020001	20492	Anton Mustermann, 90444 Nürnberg	01	BEZ1	Terra PC 8500 - Core i7 - 500 G
Rechnungen	19.08.2015	2140081	20474	Hans Mustermann, 91126 Schwabach	001	BEZ1	Terra PC 4500 mit Core i7 Prozi

Wollen Sie nicht über alle Kontakte oder alle Belegarten suchen, so können Sie über die Auswahl z.B. nur über Rechnungen suchen.

VisualBizz Funktion Globale Suche



In unserem Beispiel würden statt 5 nur noch 3 Suchergebnisse angezeigt werden:



Art	Datum	Belegnr	Kundennr	Kunde	Position	gef. in	Inhalt
Rechnung	05.10.2020	2020011	20492	Anton Mustermann, 90444 Nürnberg	01	BEZ1	Terra PC 4500 mit Core i7 Prozi
Rechnung	18.05.2020	2020001	20492	Anton Mustermann, 90444 Nürnberg	01	BEZ1	Terra PC 8500 - Core i7 - 500 G
Rechnung	19.08.2015	2140081	20474	Hans Mustermann, 91126 Schwabach	001	BEZ1	Terra PC 4500 mit Core i7 Prozi

In der Liste der Suchergebnisse, sehen Sie auch gleich in welcher Position und an welcher Stelle in dieser Position der gesuchte Begriff gefunden wurde. Im Beispiel ist das die Bezeichnung 1. Also die erste Zeile des Kurztextes.

Durch einen Doppelklick auf die entsprechende Zeile in den Suchergebnissen, gelangen Sie in den Beleg und stehen auf der angezeigten Position.

Wenn Sie den Beleg verlassen, stehen Sie erneut in der Liste der Suchergebnisse.

Für eine erneute geänderte Suche, gehen Sie einfach wieder in das Suchfeld, ändern die Suchbegriffe und bestätigen mit ENTER oder durch einen Klick auf den Button „Suche“.